

五、學生一問卷系統登入流程

★請學生點選網頁上方【登入】→於登入視窗依序選取「縣市」、「身分（學生）」、「區域」、「學校」、「年級」、「班級」、「座號」及輸入「密碼」後，點選下方【登入】鍵。



評量架構 試題公告 | 縣市學生學習能力檢測 | 登入

登入

縣市 身分 學生

區域 請選擇 學校 年級 班級 座號

密碼

登入

★登入後，請於上方列表處點選【問卷系統】。



The image shows a website interface with a dark green header bar. On the left, there are links for '評量架構' (Assessment Framework), '試題公告' (Question Announcement), and '縣市學生學習能力檢測' (City/County Student Learning Ability Assessment). On the right, there is a link for '問卷系統' (Questionnaire System), which is circled in red, and a user profile icon. Below the header, the main content area has a light orange background with a large white circle in the center. Inside the circle, the title '最新消息' (Latest News) is at the top. Below it, there are four news items, each preceded by a red '最新' (Latest) tag. The background of the page features a cartoon illustration of a boy with brown hair and a blue shirt sitting on a green hill, looking up at a large white circle. A small white rabbit is sitting next to him. In the background, there are blue clouds, a green tree on the left, and a white clock tower with a red roof on the right.

評量架構 | 試題公告 | 縣市學生學習能力檢測 | 問卷系統

最新消息

最新 本中心配合國立臺中教育大學行事曆4/6為調整休假日，如有相關問題請以EMAIL聯繫，於連續假期後會盡快為您服務。(112.03.31)

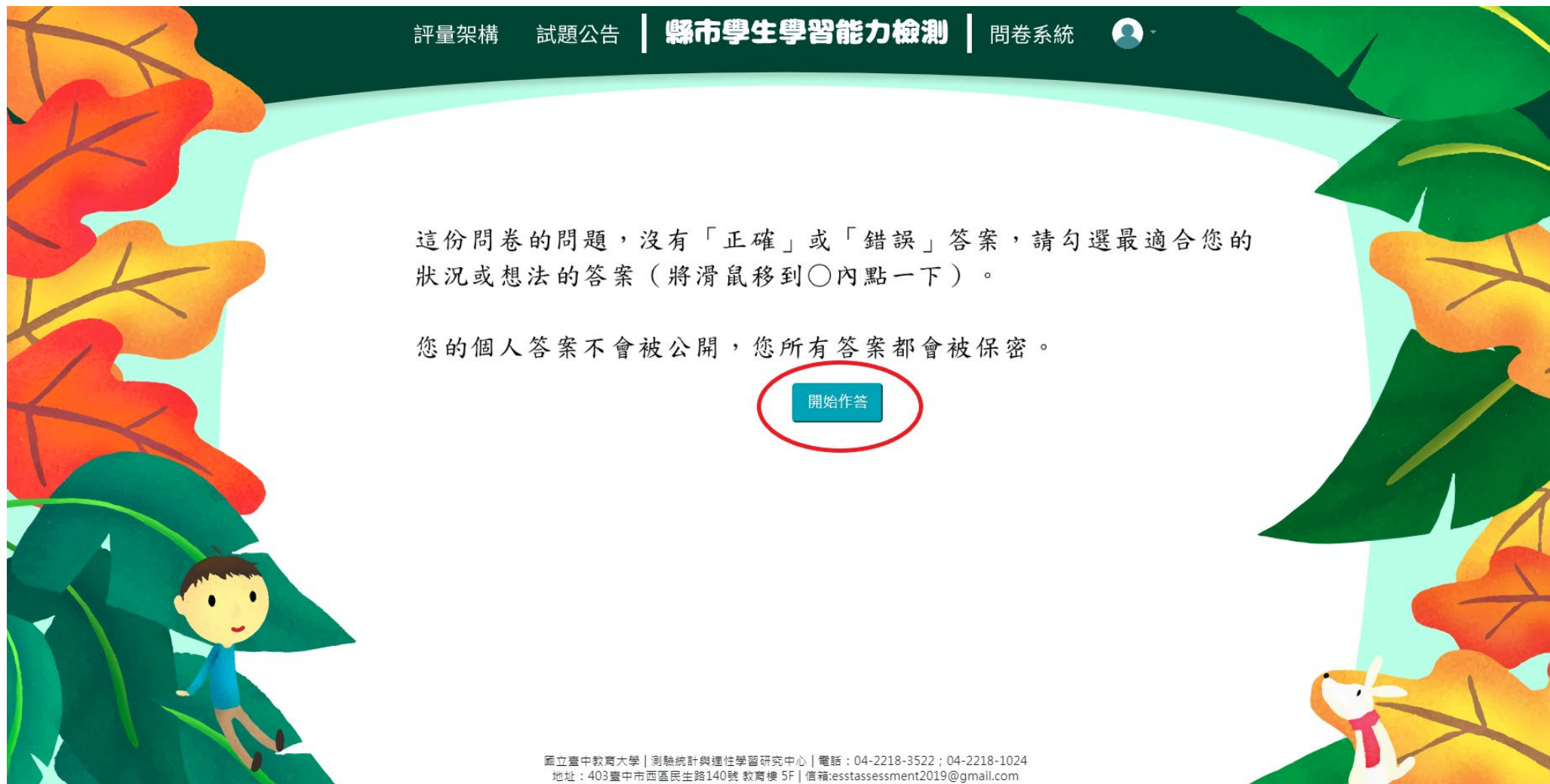
最新 111年度成果報告於112年3月10日起開放登入後下載。(112.03.10)

最新 111年度學力檢測結果已完成匯入教育部因材網，提供學生進行適性學習運用。(112.01.09)

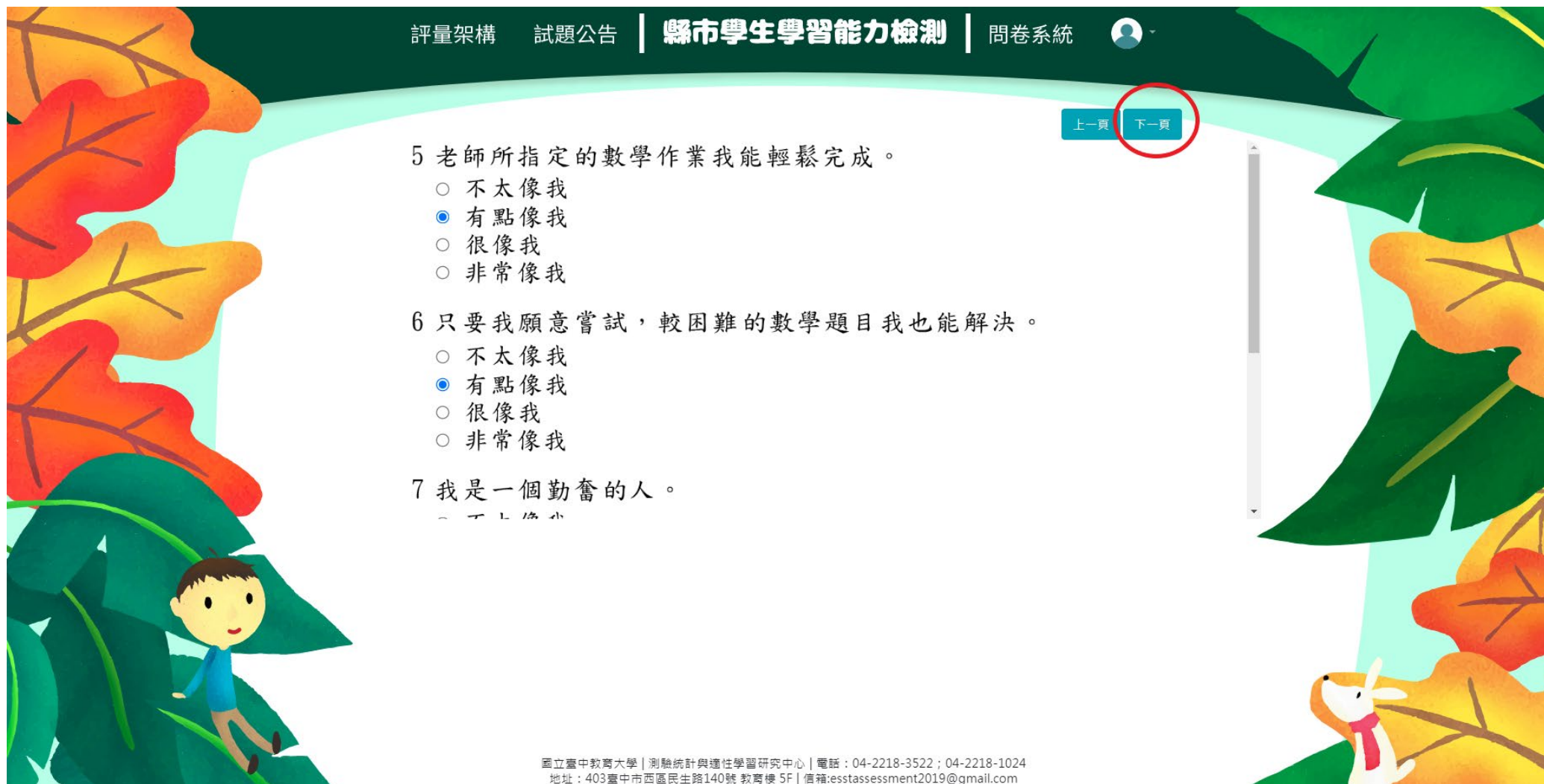
最新 本網頁將於112年1月起，成績查詢及下載功能僅以三年為限，請於期限內自行下載留存。(111.11.25)

國立臺中教育大學 | 測驗統計與適性學習研究中心 | 電話：04-2218-3522；04-2218-1024
地址：403臺中市西區民生路140號 教務樓 5F | 信箱:esstassessment2019@gmail.com

★進入問卷系統頁面，請學生詳閱說明後點選【開始作答】鍵，開始施測。



★請於各題目下點選最符合個人狀況之選項，該頁題目全數作答完畢後，才能點選【下一頁】繼續作答。作答過程中，如遇到網路斷線或臨時狀況須暫停作答，學生再次登入後，將從未完成作答之頁面繼續作答。



The screenshot shows a web-based assessment interface. At the top, there is a dark green header bar with white text: "評量架構" (Assessment Framework), "試題公告" (Question Announcement), "縣市學生學習能力檢測" (City/County Student Learning Ability Assessment), and "問卷系統" (Questionnaire System). To the right of the header is a user profile icon. Below the header, the main content area has a light blue background. On the left side, there are large, stylized autumn leaves in shades of orange, red, and yellow. On the right side, there are green leaves and a small white dog with a red collar. The assessment questions are listed in the center. Question 5 is "老師所指定的數學作業我能輕鬆完成。" (I can easily complete the math homework assigned by the teacher.) with four radio button options: "不太像我" (Doesn't look like me), "有點像我" (Looks a bit like me), "很像我" (Looks a lot like me), and "非常像我" (Looks very much like me). The "有點像我" option is selected. Question 6 is "只要我願意嘗試，較困難的數學題目我也能解決。" (If I am willing to try, I can also solve more difficult math problems.) with the same four radio button options. The "有點像我" option is selected. Question 7 is "我是一個勤奮的人。" (I am a diligent person.) with the same four radio button options. The "不太像我" option is selected. In the top right corner of the main content area, there are two buttons: "上一頁" (Previous Page) and "下一頁" (Next Page). The "下一頁" button is circled in red. At the bottom of the page, there is a footer with contact information: "國立臺中教育大學 | 測驗統計與適性學習研究中心 | 電話：04-2218-3522；04-2218-1024" and "地址：403臺中市西區民生路140號 教育樓 5F | 信箱:esstassessment2019@gmail.com".

評量架構 試題公告 | 縣市學生學習能力檢測 | 問卷系統

上一頁 下一頁

5 老師所指定的數學作業我能輕鬆完成。

- ☐ 不太像我
- ☒ 有點像我
- ☐ 很像我
- ☐ 非常像我

6 只要我願意嘗試，較困難的數學題目我也能解決。


- ☐ 不太像我
- ☒ 有點像我
- ☐ 很像我
- ☐ 非常像我


7 我是一個勤奮的人。

- ☒ 不太像我
- ☐ 有點像我
- ☐ 很像我
- ☐ 非常像我

國立臺中教育大學 | 測驗統計與適性學習研究中心 | 電話：04-2218-3522；04-2218-1024
地址：403臺中市西區民生路140號 教育樓 5F | 信箱:esstassessment2019@gmail.com

★若需修改已填答過之選項，可點選【上一頁】返回欲修改處重新修改選答結果。



評量架構 試題公告 | 縣市學生學習能力檢測 | 問卷系統 

[← 上一頁](#) [下一頁 →](#)

5 老師所指定的數學作業我能輕鬆完成。

- ☐ 不太像我
- ☒ 有點像我
- ☐ 很像我
- ☐ 非常像我


6 只要我願意嘗試，較困難的數學題目我也能解決。

- ☐ 不太像我
- ☒ 有點像我
- ☐ 很像我
- ☐ 非常像我

7 我是一個勤奮的人。

- ☐ 不太像我

國立臺中教育大學 | 測驗統計與適性學習研究中心 | 電話：04-2218-3522；04-2218-1024
地址：403臺中市西區民生路140號 教育樓 5F | 信箱:esstassessment2019@gmail.com



★作答完畢時，請點選【作答結束】即完成問卷。



The screenshot shows a digital assessment interface. At the top, there is a dark green header bar with white text: '評量架構' (Assessment Framework), '試題公告' (Question Announcement), '縣市學生學習能力檢測' (County/City Student Learning Ability Assessment), and '問卷系統' (Questionnaire System). To the right of the header is a user profile icon. Below the header, the main content area is white. On the left side, there is a decorative illustration of a boy in a blue shirt and brown pants standing next to large green leaves and orange autumn leaves. On the right side, there is a decorative illustration of a white dog with a red collar sitting next to large green leaves and orange autumn leaves. In the center of the main content area, there is a question: '●你的家中有沒有下列這些物品或設施：' (Do you have the following items or facilities at home?). Below this, the question number '52' is followed by the text '屬於自己的書桌。' (Own desk). There are two radio button options: '○ 沒有' (No) and '● 有' (Yes). The 'Yes' option is selected. In the top right corner of the main content area, there are two blue buttons: '上一頁' (Previous Page) and '作答結束' (End Answering). The 'End Answering' button is circled in red. At the bottom of the page, there is a small text block containing contact information: '國立臺中教育大學 | 測驗統計與適性學習研究中心 | 電話：04-2218-3522；04-2218-1024 | 地址：403臺中市西區民生路140號 教育樓 5F | 信箱:esstassessment2019@gmail.com'.

評量架構 試題公告 | 縣市學生學習能力檢測 | 問卷系統

上一頁 作答結束

●你的家中有沒有下列這些物品或設施：

52 屬於自己的書桌。

☐ 沒有

☒ 有

國立臺中教育大學 | 測驗統計與適性學習研究中心 | 電話：04-2218-3522；04-2218-1024
地址：403臺中市西區民生路140號 教育樓 5F | 信箱:esstassessment2019@gmail.com

《範例圖片中試題僅供參考，各年級問卷題數請參閱本操作手冊第一頁。》

★每位學生**僅能填答一次**，點選【作答結束】後將**無法重複施測**。

評量架構 試題公告 | **縣市學生學習能力檢測** | 問卷系統 

最新消息

- 最新** 本中心配合國立... 有相關問題請以
EMAIL聯繫，於
- 最新** 111年度成果報... (2.03.10)
- 最新** 111 年度學力檢... 生進行適性學習運
用。(112.01.09)
- 最新** 本網頁將於112年1月起，成績查詢及下載功能僅以三年為限，請於期限內自行下載留存。(111.11.25)



您已作答完成

OK

國立宜中教育大學 | 測驗統計與適性學習研究中心 | 電話：04-2218-3522 / 04-2218-1024
地址：403臺中市西區民生路140號 教資樓 5F | 信箱:esstassessment2019@gmail.com